

Mise en ligne du cours d'Ecologie appliquée aux animaux domestiques

Baudouin NICKS
Jean-François CABARAUX

Département des Productions animales
Faculté de Médecine Vétérinaire
Université de Liège

Ecologie appliquée aux animaux domestiques

- 1) contenu et objectifs du cours
- 2) les raisons du choix de sa mise en ligne
- 3) les moyens humains et techniques disponibles
- 4) le schéma organisationnel
- 5) premières impressions
- 6) visite du cours

1 - contenu et objectifs du cours

Contenu :

Ecologie : *oikos* (maison) ; *logos* (connaissance)



1 - contenu et objectifs du cours

Objectifs « *être capable de...* » :

Analyser les composantes de l'environnement susceptibles d'interférer avec :

-) le bien-être,
-) l'état de santé,
-) le niveau de production.

- **Déterminer** si le milieu de vie des animaux répond bien à leurs besoins

- **Proposer** des améliorations, si nécessaire.

30 h de théorie et 12 h de travaux pratiques

2) les raisons du choix de sa mise en ligne

Décision facultaire, universitaire



Réforme du programme des cours en FMV
Glissement de plusieurs matières de 2^{ième} en 1^{er} cycle

ULg : la seule à organiser le 2^{ième} cycle
4 institutions organisent le 1^{er} cycle : ULg + FUNDP, UCL, ULB



Proposition du CREF d'avoir un cours commun mis en ligne
dès 2009 -2010

3) Les moyens mis à la disposition du projet

Constitution d'une équipe :

LabSET de l'ULg (M. Jacquet, J.-F. Van De Poel, O. Borsus,...)

Cellule TICE de Namur (L. Dumortier, J-R. Meurisse)

Le Dr V. Delvaux (rémunérée par les partenaires)

Le Dr J.-F. Cabaraux (assistant au DPA)

Utilisation de la plateforme web CT de myULg

Utilisation des logiciels « elearning maker » et « captivate »

4) Schéma organisationnel

-) Présentation animée et commentée
-) Séances en présentiel
-) Forums de discussion
-) Mise en ligne du syllabus



Séances en présentiel

1) De présentation

-) introduire le cours ;
-) fournir les précisions techniques pour y avoir accès ;
-) fixer un agenda de travail :
 -) en fonction des heures prévues à l'horaire ;
 -) contrôlable par la réalisation de tests de fin de chapitre.

2) D'introduction aux travaux pratiques + informations sur l'examen (QCM) + questions - réponses

3) De clôture


Forums de discussions

-) un « technique », coordonné par le labSET;
-) pour le cours théorique (1 par chapitre)
-) pour les travaux pratiques



Le syllabus

Disponible en ligne et sous format papier (500 pages)



5) Mes premières impressions

Points + (par rapport à un cours en présentiel)

-) Travail en équipe;
-) Contrôle de la qualité de la présentation;
-) + d'interactions avec les étudiants par:
 - les forums;
 - des exercices en cours de présentation et des QCM de fin de chapitre



5) Mes premières impressions

Points – (par rapport à un cours en présentiel)

-) Moins de souplesse pour changer le contenu;
(risque de moins faire évoluer le cours)
-) Plus difficile de souligner les points importants



L'avis des étudiants ?

Evaluation « en ligne » en cours.....;

Perception d'une certaine inquiétude au début;

Aucun problème « majeur » de rapporté



Conclusions.....

En attente des résultats des deux évaluations





GUIDE GENERAL DU COURS



COURS THEORIQUE



TRAVAUX PRATIQUES





Vous avez des questions ?


Vous trouverez ici :

- un forum pour vos questions techniques,
- un forum pour vos questions d'ordre organisationnel.

© Université de Liège - 2009 - Tous les droits de reproduction sont autorisés avec la mention de la référence.

 **Ajouter un fichier** ▾

 **Créer un dossier**

 **Ajouter un lien vers du contenu** ▾



[Guide général du cours](#) ▾



[Planning pour le FUNDP](#) (Conditionnel) ▾



[Planning pour l'ULB](#) (Conditionnel) ▾



[Planning pour l'UCL](#) (Conditionnel) ▾



[planning ulg 3BMV](#) (Conditionnel) ▾



[planning ulg 1GMV](#) (Conditionnel) ▾

- Points techniques
- Séances en présentiel
- Forum
- Examen
- Planning
- Personnes de contact

Mars 2010

Lundi	Mardi	Mercredi	Jeudi	Vendredi
1 Début du Chapitre 4 (2h)	2	3 <u>Date limite:</u> Évaluation du Chapitre 2	4	5 Fin du Chapitre 4 (2h)
8	9	10 <u>Date limite:</u> Évaluation du Chapitre 3	11 Début du Chapitre 5 (2h)	12 Fin du Chapitre 5 (2h)
15	16	17 <u>Date limite:</u> Évaluation du Chapitre 4	18	19 Début du Chapitre 6 (2h)
22	23	24 <u>Date limite:</u> Évaluation du Chapitre 5	25	26 Fin du Chapitre 6 (2h)

Structurer



GUIDE GENERAL DU COURS



COURS THEORIQUE



TRAVAUX PRATIQUES



Vous avez des questions ?

Vous trouverez ici :

- un forum pour vos questions techniques,
- un forum pour vos questions d'ordre organisationnel.

© Université de Liège - 2009 - Tous les droits de reproduction sont autorisés avec la mention de la référence.



Avant de commencer le cours ...
Mode d'emploi du cours théorique
Lecture vivement recommandée !



Présentation du cours
Vidéo du Professeur Nicks



Tronc Commun
Chapitres 1 à 6

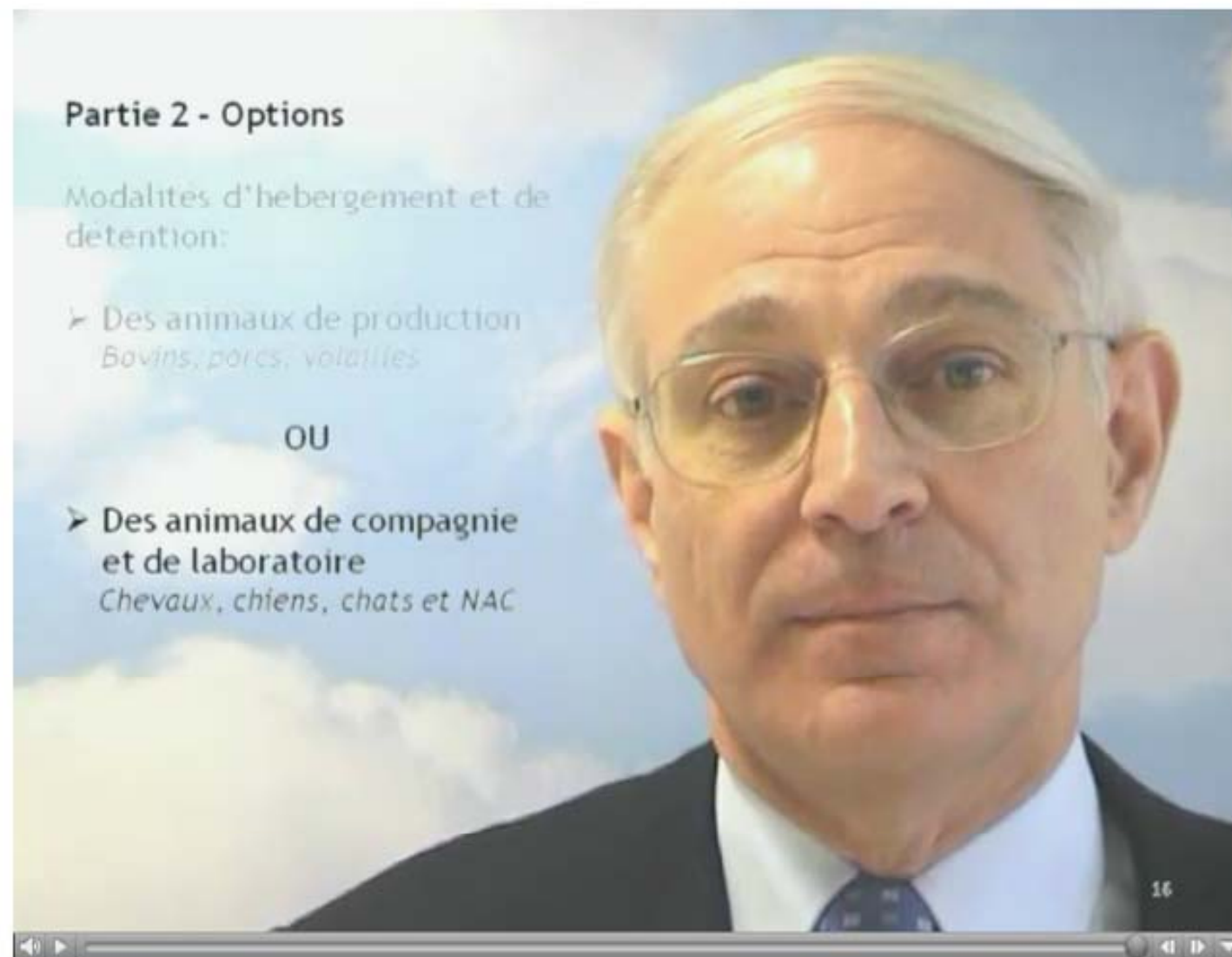


Les options



Ressources

Humaniser



Partie 2 - Options

Modalités d'hébergement et de détention:

- Des animaux de production
Bovins, porcs, volailles

OU

- Des animaux de compagnie et de laboratoire
Chevaux, chiens, chats et NAC

16



[Avant de commencer le cours ...](#)

Mode d'emploi du cours
théorique
Lecture vivement
recommandée !



[Présentation du cours](#)
Vidéo du Professeur Nicks



[Tronc Commun](#)
Chapitres 1 à 6

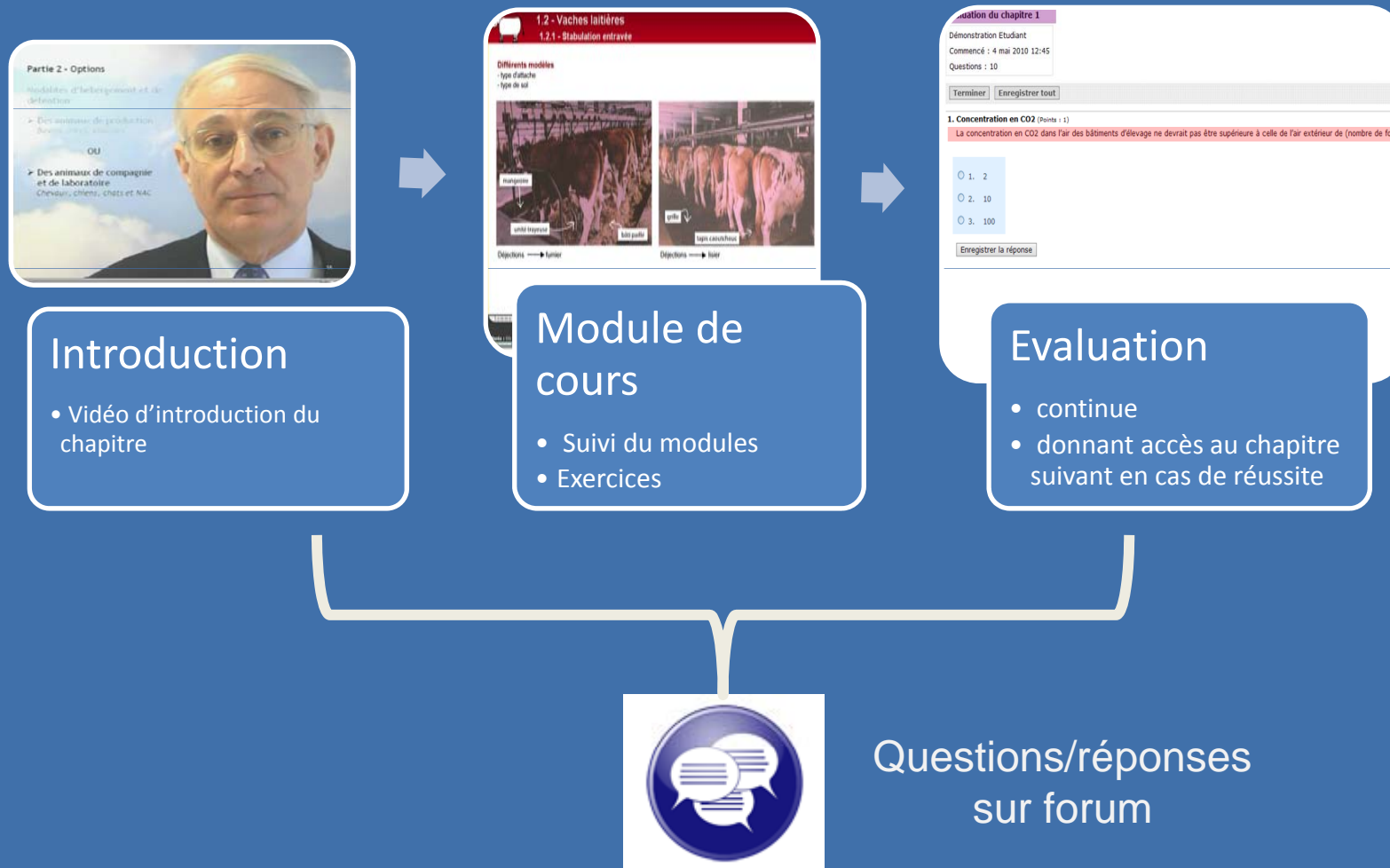


[Les options](#)



[Ressources](#)

Structure des chapitres du cours théorique





[Avant de commencer le cours ...](#)

Mode d'emploi du cours
théorique
Lecture vivement
recommandée !



[Présentation du cours](#)
Vidéo du Professeur Nicks



[Tronc Commun](#)
Chapitres 1 à 6



[Les options](#)



[Ressources](#)



[GUIDE GENERAL DU COURS](#)



[COURS THEORIQUE](#)



[TRAVAUX PRATIQUES](#)



[Vous avez des questions ?](#)

Vous trouverez ici :

- un forum pour vos questions techniques,
- un forum pour vos questions d'ordre organisationnel.

© Université de Liège - 2009 - Tous les droits de reproduction sont autorisés avec la mention de la référence.



[Avant de commencer les TP...](#)



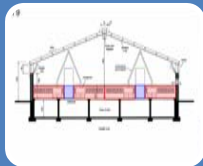
[TP1 lecture d'un plan](#)

Structure des TP en ligne



Impression des plans

- Afin de favoriser une meilleure lecture



Suivi du TP en ligne

- Description des plans
- Mise en exergue



Exercices interactifs



Tests formatifs

- Sur base des éléments vus dans le TP
- Conditionne l'accès au TP suivant

Suivi en ligne sur Forum

Objet	Messages
Surface faite ouvert	2 (1 Non lu)
Erreur évaluation	2
évaluation TP1	4
évaluation TP1	2
volume fosse a lisier	2
Tp 2 non accessible	4
Marquer comme lu Marquer comme non lu Créer une version imprimable Supprimer	
Déplacer vers : - Faites votre choix - Copier vers : - Faites votre choix -	



GUIDE GENERAL DU COURS



COURS THEORIQUE



TRAVAUX PRATIQUES



Vous avez des questions ?

Vous trouverez ici :

- un forum pour vos questions techniques,
- un forum pour vos questions d'ordre organisationnel.

© Université de Liège - 2009 - Tous les droits de reproduction sont autorisés avec la mention de la référence.

[Fermer cette fenêtre](#)

Messages compilés

Imprimer

Enregistrer en tant que fichier

Objet : taurillons culards et non culards

Thème : Vos questions sur TP3

Auteur : [redacted]

Date : 23 avril 2010 18:12

Bonjour,
je n'ai pas compris quelle était la différence entre un taurillon culard et un taurillon non culard?
Merci

Répondre

Transférer

ULB

Objet : Re : taurillons culards et non culards

Thème : Vos questions sur TP3

Auteur : [redacted]

Date : 24 avril 2010 11:03

Bonjour,
Le gène culard est responsable de la musculature très développée visible chez un viandeux comme le BBB. Ces animaux sont hypervieudeux mais moins rustiques que les viandeux non culards (ossature plus fine par exemple) et ont donc besoin d'un peu plus de confort dans leur logement.
Mathilde.

Répondre

Transférer

UCL

Objet : Re : taurillons culards et non culards

Thème : Vos questions sur TP3

Auteur : Jean-François Cabaraux

Date : 26 avril 2010 14:45

Bonjour

Rien à ajouter

JF Cabaraux,
assistant

Répondre

Transférer

Objet : Re : taurillons culards et non culards

Thème : Vos questions sur TP3

Auteur : [redacted]

Date : 26 avril 2010 20:25

Merci beaucoup =)

Répondre

Transférer

Merci pour l'attention que vous nous avez accordée